

Ajouter un travail dans le cahier de texte.

Application :



● Cahier de textes

Finalité :

**Cahier de textes**

Janvier

^ Semaine précédente

Lundi 3

Mardi 4

Mercredi 5

Jeudi 6

Vendredi 7

v Semaine suivante

☰ **Mercredi 5 janvier 2022**

Récitation

Travail donné à :  Classe de formation d'Allan

Réciter la fable [Le corbeau et le Renard](#) (cahier jaune).

(Cliquer sur le titre permet d'accéder à un site)



1 document joint 


**Le Corbeau et le Renard.pdf**
Document - 161.38Ko

Voir le document >

Objectif : ajouter un travail dans le cahier de texte.



« Réciter la fable Le Corbeau et le Renard »

 **Cahier de textes**

Janvier

^ Semaine précédente

Lundi 3


Mardi 4

Mercredi 5

Jeudi 6


Vendredi 7

✓ Semaine suivante



≡ **Mercredi 5 janvier 2022**

Récitation

Travail donné à :  Classe de formation d'Allan

Réciter la fable Le corbeau et le Renard (cahier jaune)/



Cahier de textes

Janvier

⬆ Semaine précédente

Lundi 3

Mardi 4

Mercredi 5

Jeudi 6

Vendredi 7

⬇ Semaine suivante

≡ **Mercredi 5 janvier 2022**

Récitation

Travail donné à :  Classe de formation d'Allan

Réciter la fable Le corbeau et le Renard (cahier jaune)/



OU

1

Accédez au cahier de texte

Cliquez sur l'un des boutons **Ajouter un travail**

3

Ajouter un travail

Cahier de textes

Gestion de l'application

<

Décembre 2021

>

	LUN	MAR	MER	JEU	VEN	SAM	DIM
48	29	30	1	2	3	4	5
49	6	7	8	9	10	11	12
50	13	14	15	16	17	18	19
51	20	21	22	23	24	25	26
52	27	28	29	30	31	1	2

Publication


Matières

Groupes

Précédent

Du lundi 27 décembre au vendredi 31 décembre

Suivant



Aucun travail cette semaine

Ajouter un travail

4

Renseignez l'intitulé.

Enregistrez.

6

✓ Enregistrer le travail

< Retour



Cahier de textes

Gestion de l'application

Date

Date *

05/01/2022

Afficher dans le cahier de textes

☒ Classe de formation d'Allan

Individualiser

Matière

Nouvel élément

+ Ajouter



5 janvier 2022

Intitulé du travail *

4

Insérer ▾ Format ▾ Tableau ▾ Outils ▾

Media library

5

Décrivez le travail.

Classe de
formation
d'Allan

Classe de f...



Atelier



Médiathèque



Cahier de t...



Site web



Blog



Mon compte



M. Hamel



Messagerie




Applications

7

Vérifiez votre saisie.


mercredi 5 janvier 2022

Récitation

[Voir la fiche](#) >Travail donné à :  Classe de formation d'Allan

Réciter la fable Le corbeau et le Renard (cahier jaune)/

0 / 7

Corrigez
ouBasculez en mode consultation pour voir le résultat tel
qu'il apparaîtra pour les élèves.

 Cahier de textes	 Mercredi 5 janvier 2022
Janvier	Récitation
 Semaine précédente	Travail donné à :  Classe de formation d'Allan
Lundi 3	Réciter la fable Le corbeau et le Renard (cahier jaune)/
Mardi 4	
Mercredi 5	
Jeudi 6	

Objectifs :


- Ajouter un lien vers une page sur Internet : iletaitunehistoire.com
- Découvrir les outils d'édition



En cliquant sur le titre **Le Corbeau et le Renard**, la fable du site *il était une histoire* s'affiche.

 **Cahier de textes**

Janvier

 Semaine précédente

Lundi 3

Mardi 4

Mercredi 5

Jeudi 6

Vendredi 7

 Semaine suivante



☰ **Mercredi 5 janvier 2022**

Récitation

Travail donné à :  Classe de formation d'Allan

Réciter la fable **Le corbeau et le Renard** (cahier jaune).

(Cliquer sur le titre permet d'accéder à un site)



1

Récupérez l'adresse du site visé, par exemple :

https://www.iletaitunehistoire.com/genres/fables-et-poesies/lire/bibliidpoe_001#histoire

Copiez cette adresse (au clavier : [ctrl]+[c] – à la souris : clic-droit, copier)

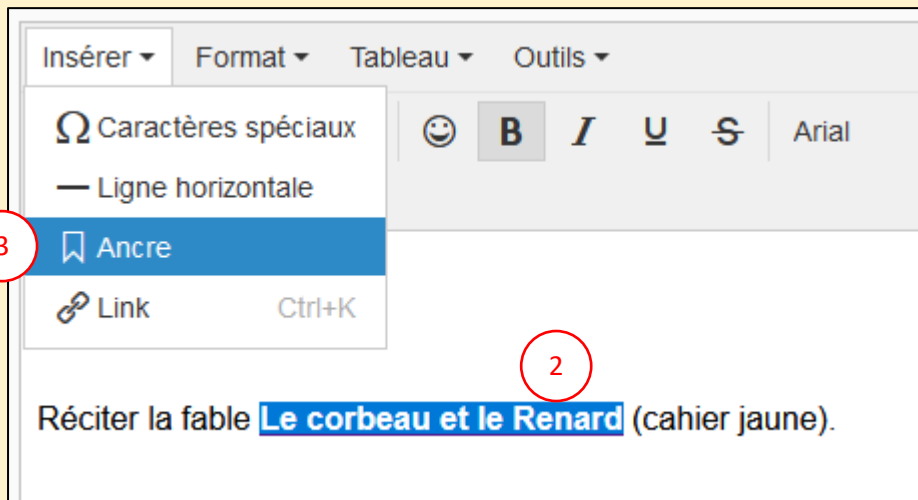
2

Surlignez les mots sur lesquels il faudra cliquer.

3

Dans le menu **Insérer**, sélectionnez **Ancre**.

3



2

Insérer un lien ×

Url

Titre

Cible

4

Collez l'url ([ctrl]+[V] ou clic-droit > Coller)

5

Cliquez sur **Ok**

Objectifs : découvrir les paramètres d'un travail du cahier de texte.



- Modifier la date
- Individualiser (le travail est attribué à des élèves ou un groupe d'élèves)
- Sélectionner une matière
- Rendre un travail hebdomadaire
- Programmer la publication d'un travail.

Réurrence

Type de réurrence *
Toutes les semaines

Jusqu'à *
27/01/2022

Publication programmée

Date de publication *
24/12/2021

Cahier de textes
Gestion de l'application

Date
Date *
05/01/2022

Afficher dans le cahier de textes

☒ Classe de formation d'Allan

Individualiser

Bazabio Jim X

Dupont Kena X

Durand Keny X

Matière

Réurrence

Publication programmée



Cahier de textes

Gestion de l'application

Date



Date *

05/01/2022

Afficher dans le cahier de textes



Matière



Réurrence



Publication programmée



Modifier la **date**

Choisir les élèves concernés par ce travail

Saisir ou sélectionner une **matière**

Répéter un événement

(hebdomadaire, 1 semaine sur 2, chaque mois)

Choisir la date à laquelle le travail sera visible des élèves.

Afficher dans le cahier de textes



☒ Classe de formation d'Allan

Individualiser

Cliquez sur Individualiser pour choisir des élèves ou un groupe prédéfini.

Afficher dans le cahier de textes



☒ Classe de formation d'Allan



Individualiser



Lise Crayon X



Bazabio Jim X



Dupont Kena X

Afficher dans le cahier de textes



☐ Classe de formation d'Allan

Individualiser



Groupe lecture X

Veuillez sélectionner un espace de travail ou un élève

Objectif : ajouter une pièce jointe



 **Cahier de textes**

Janvier

 Semaine précédente

Lundi 3

Mardi 4

Mercredi 5

Jeudi 6

Vendredi 7

 Semaine suivante

 **Mercredi 5 janvier 2022**

Récitation

Travail donné à :  Classe de formation d'Allan

Réciter la fable [Le corbeau et le Renard](#) (cahier jaune).

(Cliquer sur le titre permet d'accéder à un site)



1 document joint 

 **Le Corbeau et le Renard.pdf**
Document - 161.38Ko

Voir le document 



Cahier de textes

Gestion de l'application

Date

Date *

05/01/2022

Afficher dans le cahier de textes

☒ Classe de formation d'Allan

Individualiser

Matière

Réurrence



Publication programmée



5 janvier 2022

Intitulé du travail *

Insérer ▾ Format ▾ Tableau ▾ Outils ▾

B *I* U serif 12pt Media library

p

Mots : 0

Écrire une aide pour le travail

☐ Créer un casier de dépôt dans la médiathèque

Aucun document joint

Joindre des documents

Ajouter un autre travail



1

Cliquez sur Joindre des documents

2

Retrouvez vos documents dans
la **médiathèque** et cochez-les.

☰ Poésies

	
<input checked="" type="checkbox"/>  Le Corbeau et le Renard.pdf	<input type="checkbox"/>  Le Corbeau et le Renard.mp3

3

Cliquez sur
le bouton

☐ Créer un casier de dépôt dans la médiathèque

1 document joint



Le Corbeau et le Renard.pdf
Document



Voir le document >



Joindre des documents