

Premier pas Médiathèque

1

Une fois connecté, allez dans la Médiathèque



Créer un dossier « Poésies » dans votre classe

The screenshot displays the 'Médiathèque' application interface. On the left, a sidebar lists navigation options: 'Mon dossier personnel', 'IEN-SAINT AMAND M...', 'École de formation du Cher', 'Classe de formation de Guillau...', 'Mes favoris', 'Documents récents', and 'Ma corbeille'. The main area shows a grid of folders, including 'Dossiers des utilisateurs', 'Ressources numériques', and a newly created folder named 'Poésies'. A modal window titled '+ Ajouter un nouveau dossier' is open, showing the 'Nom du nouveau dossier' field filled with 'Poésies' and buttons for 'Annuler' and 'Ajouter ce dossier'. A green circle highlights the 'Ajouter' button in the sidebar, and a green arrow points from it to the modal. Another green arrow points from the 'Ajouter ce dossier' button to the 'Poésies' folder in the grid. A green circle around the 'Poésies' folder is accompanied by the text 'Le dossier créé est vide'.

Médiathèque

Ajouter

Mon dossier personnel

IEN-SAINT AMAND M...

École de formation du Cher

Classe de formation de Guillau...

Mes favoris

Documents récents

Ma corbeille

675.47Ko (Illimité)

+ Ajouter un nouveau dossier

Nom du nouveau dossier

Poésies

Annuler

Ajouter ce dossier

Dossiers des utilisateurs

Ressources numériques

Poésies

Le dossier créé est vide

Cahier de t...

Blog

Mon compte

M. François

Messagerie

Médiathèque

Annuaire

Notifications

Carnet de l..

Applications

Ajouter des fichiers dans le dossier Poésies (2 possibilités)

Le corbeau et le renard

Le Corbeau et le Renard - Il étai...

Glisser les documents dans cette zone pour les ajouter

ou

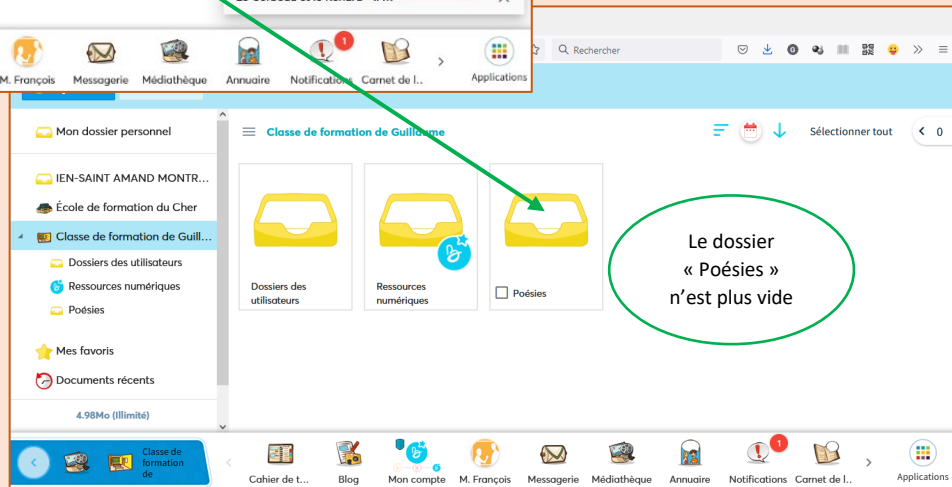
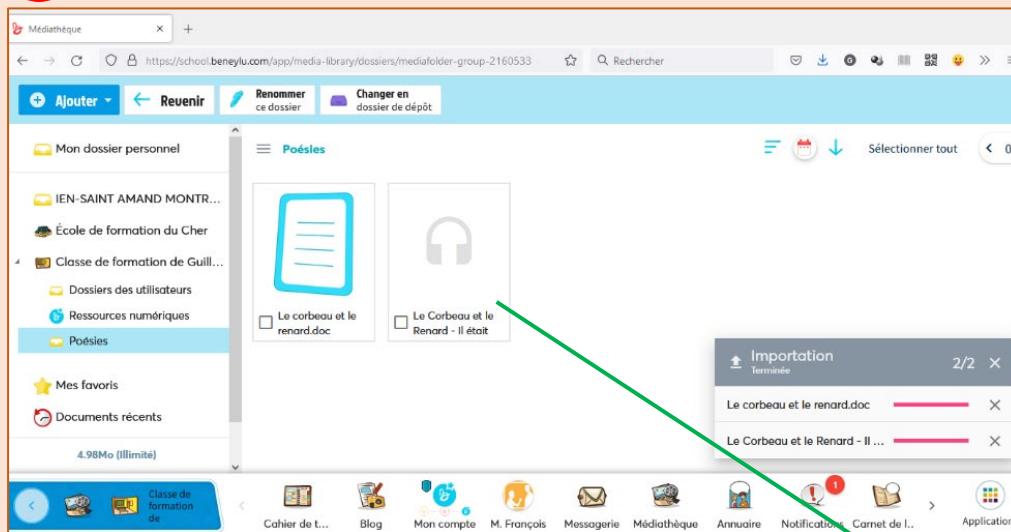
Ajouter

- un dossier dans ma médiathèque
- un document depuis l'ordinateur
- un lien depuis internet

675.47Ko (Illimité)

Cahier de t... Blog Mon compte M. François Messagerie Médiathèque Annuaire Notifications 1 Carnet de l... Applications

3



Créer un dossier de dépôt (dans l'espace de travail de la classe)

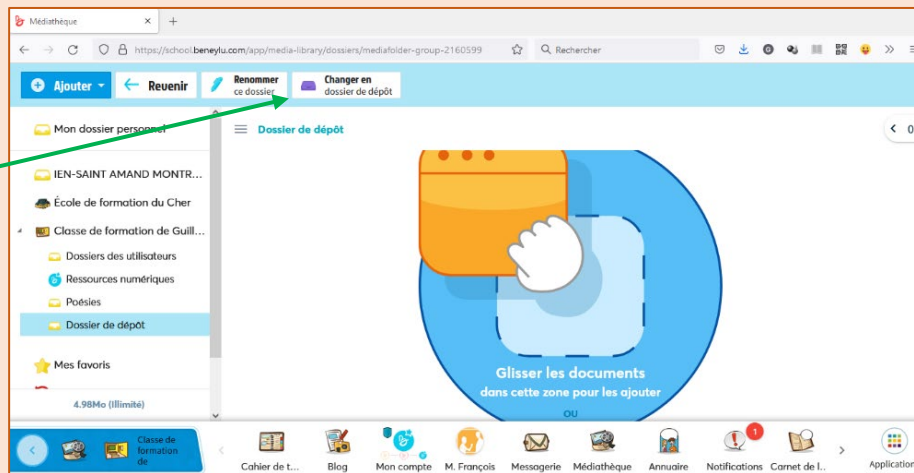
The screenshot shows the 'Médiathèque' web application interface. On the left, a sidebar lists various folders, including 'Classe de formation de Guill'. A dropdown menu is open under the 'Ajouter' button, showing options: 'un dossier dans ma médiathèque', 'un document depuis l'ordinateur', 'un lien depuis internet', and 'une vidéo Youtube'. A green arrow points from the 'Ajouter' button to the 'un dossier dans ma médiathèque' option. Another green arrow points from this option to a modal window titled 'Ajouter un nouveau dossier'. This modal has a text input field labeled 'Nom du nouveau dossier' with 'Dossier de dépôt' entered. A third green arrow points from the 'Ajouter ce dossier' button in the modal to the 'Dossier de dépôt' folder icon in the main content area. The main content area displays several folder icons, including 'Dossiers des utilisateurs', 'Ressources numériques', 'Poésies', and 'Dossier de dépôt'. The bottom navigation bar includes icons for 'Cahier de t...', 'Blog', 'Mon compte', 'M. François', 'Messagerie', 'Médiathèque', 'Annuaire', 'Notifications', 'Carnet de l..', and 'Applications'.

Les élèves rendront le travail dans le dossier de dépôt et ils ne pourront plus le modifier, ni le retirer.

4



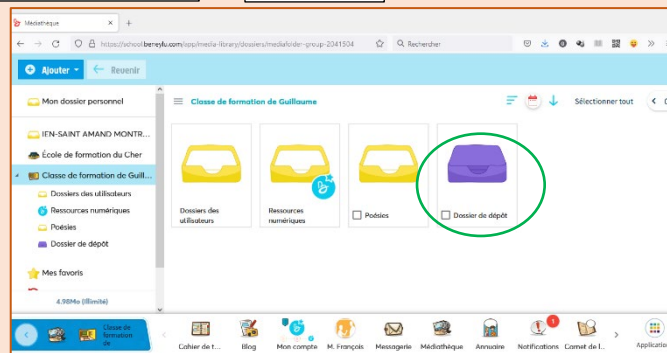
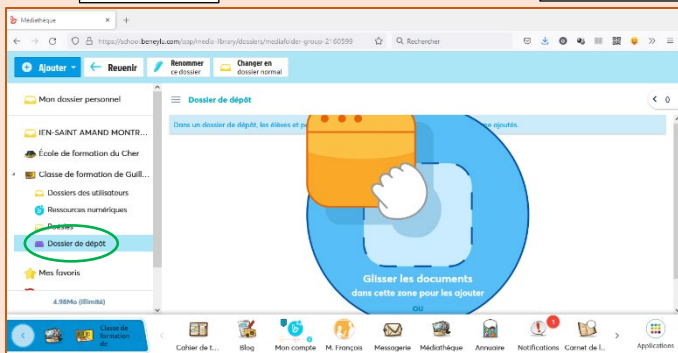
Cliquer sur le dossier



Vue 1

Le dossier de dépôt devient bleu

Vue 2



Joindre des documents de la médiathèque dans le cahier de textes

The image shows a multi-step process for adding documents to a digital notebook. The top navigation bar includes icons for 'Cahier de te...', 'Blog', 'Mon compte', 'M. François', 'Messagerie', 'Médiathèque', 'Annuaire', 'Aide', and 'Applications'. The main interface is titled 'Cahier de textes' and shows a calendar for January 2022. The left sidebar lists the days of the week, with 'Lundi 17' selected. The main area displays 'Lundi 17 janvier 2022' and 'Aucun travail ce jour'. A green circle highlights the 'Ajouter un travail' button. A green arrow points from this button to a secondary window titled '17 janvier 2022'. This window shows a list of documents and a blue button labeled 'Joindre des documents'. Another green arrow points from this button back to the main interface. A third green arrow points from the 'Cahier de te...' icon in the top navigation bar to the 'Cahier de textes' header.

Choisir le jour puis
« ajouter le travail »

Aucun travail ce jour

Ajouter un travail

Dans la nouvelle fenêtre,
choisir, « joindre les
documents »

Joindre des documents

