

PrimOT : première prise en main

La page d'accueil :

The screenshot displays the home page of the Beneylu school website, designed to look like a virtual classroom. The interface includes a browser window at the top with the address <https://school.beneylu.com/ent/classe/> and a search bar labeled "Rechercher".

The main content area is a colorful illustration of a classroom. Key features and labels include:

- Le Beneylu TOUR (du monde)**: A callout pointing to a globe on a bookshelf.
- Opérations "spatiales", activités de calcul**: A callout pointing to a computer monitor displaying a blue sphere.
- Message d'accueil paramétrable**: A callout pointing to a green chalkboard that reads:
Lundi 10 janvier 2022
Bonjour !
Bienvenue sur l'Espace Numérique de Travail "PrimOT" !
- Le Beneylu Psst (pour enseignant exclusivement)**: A callout pointing to a green door.
- Le petit journal "quotidien"**: A callout pointing to a newspaper on a desk.

The background features a large alphabet banner (A-Z, a-z), a clock, a potted plant, and a window showing a tree. The bottom of the page has a navigation bar with the following items:

- Classe CM1 M. MARTIN
- Classe CM1 ...
- Mon compte
- M. MARTIN
- Messagerie
- Médiathèque
- Annuaire
- Notifications
- Blog
- Aide
- Applications

Le petit journal :

LE JOURNAL

lundi 10 janvier

L'actu du jour

Une des sorcières les plus connues aujourd'hui est Hermione Granger, un personnage **fictif** créé par la romancière britannique J.K. Rowling. La jeune fille apparaît dans la série Harry Potter.

C'est quoi une sorcière ?

Le mot sorcière remonte au latin populaire sortiarius qui signifie diseur de sorts.



Clique sur l'image pour lire l'infographie créée par Beneylu - Crédits photos : Pixabay

La devinette

Pourquoi le hibou est heureux ?

Réponse à la devinette d'hier

À quoi reconnaît-on un fou dans un aéroport ?

C'est le seul qui donne à manger aux avions !

La blague

Un homme entre dans une maison hantée et se retrouve nez à nez avec un fantôme. Celui-ci lui dit :

- Bouhouuu ! Je suis le fantôme de minuit !
- Et bah repasse plus tard, il est moins le quart !

Opérations spatiales : calculer :

The screenshot shows a web browser window with the title 'Opérations Spatiales' and the URL 'https://school.beneylu.com/app/space-ops'. The browser's address bar shows a search icon and the text 'Rechercher'. The main interface is a space-themed illustration. On the left, a large blue and green planet (Earth) is visible. In the center, a cartoon astronaut character is floating. Below the character, the title 'Opérations Spatiales' is written in large, glowing blue letters. Underneath the title, a paragraph of text reads: 'Beneylu Jim doit rejoindre la station spatiale la plus proche. Toi seul peux l'aider en calculant la quantité de pression que doit envoyer son propulseur. Mais attention, la moindre erreur de calcul peut tout faire rater.' In the bottom left corner, there is a small circular button with a right arrow and a small character icon. On the right side of the screen, a green-bordered box highlights a menu of mathematical operations. At the top of this box is a toggle switch labeled 'Ouvrez l'activité aux élèves'. Below the toggle are four circular buttons: a plus sign labeled 'Addition', a minus sign labeled 'Soustraction', a multiplication sign labeled 'Multiplication', and a button with both plus and minus signs labeled 'Toutes les opérations'. A green arrow points from the title 'Opérations Spatiales' to the 'Toutes les opérations' button.

Entrez votre terme de recherche

Opérations Spatiales

Beneylu Jim doit rejoindre la station spatiale la plus proche. Toi seul peux l'aider en calculant la quantité de pression que doit envoyer son propulseur. Mais attention, la moindre erreur de calcul peut tout faire rater.

Ouvrez l'activité aux élèves

+

Addition

-

Soustraction

×

Multiplication

+ - ×

Toutes les opérations

Le Beneylu tour (du monde) :



Beneylu Tour


https://school.beneylu.com/app/embed/tour

67 %


Rechercher

Entrez votre terme de recherche






Expédition frigorifique dans l'Arctique canadien




Bienvenue dans Beneylu Tour,
l'incroyable tour du monde de
Beneylu Jim, CARLA et Brabrabra.
Entre deux missions top secrètes, le
trio d'aventuriers s'accorde des
vacances bien méritées. Beneylu
Jim a eu la brillante idée de vous
raconter leurs voyages et leurs



Épisode 1 : Tous à bord du Fridtjof Nansen

Notre Brabrabra internationale a été invitée à bord d'une expédition
scientifique canadienne dans le but de mener sa dernière mission dans les
conditions extrêmes de l'Arctique canadien.




Accédez aux fiches d'activité des épisodes


Le Beneylu Psst (pour les enseignants) :

Beneylu Psst - Le générateur d'antisèches des enseignants de l'école primaire


← → ↺ 🏠 🔒 https://school.beneylu.com/app/embed/pssst 67% 🔍 Rechercher 🛡️ ⬇️ 📄 🗨️ ☰

 Une antisèche de **prof des écoles** tous les mercredis

Voir une classe numérique
Beneylu School



Entrez votre terme de recherche



Écrit par Coralie

Travailler dans l'ambiance de Noël en cycle 2 ...


3 min. de lecture

Coralie vous a dégotté quelques ressources pour travailler en ateliers sur le thème de Noël ! Elle commence par donner la consigne : les élèves ont le droit de choisir leurs ateliers s'ils mènent le...

Lire l'article de la semaine

ARTICLE DE LA SEMAINE

Écrit par Aurore Universdemaclass




La boîte aux lettres des lecteurs

5 min. de lecture

Dans la rubrique Lire & écrire

Écrit par Christophe




5 rituels pour compter tous les jours au cycle 2

5 min. de lecture

Dans la rubrique Maths Express

Écrit par Sébastien C



3 ateliers pour écrivains en herbe

8 min. de lecture


Dans la rubrique Lire & écrire

LES RUBRIQUES

Lire & écrire

Les trouvailles pour aimer lire et écrire


32 articles dans la rubrique

 Marie

Sympactivités

Les activités rigolotes avec peu de matériel


22 articles dans la rubrique

 Fanny

Maths Express

Les ateliers de maths en 5 minutes


18 articles dans la rubrique

 Christophe

Cap ou pas ?

Les idées des blogueurs à chaque saison


11 articles dans la rubrique

 Karel

Beneylu School Tips

Les usages des profs sur Beneylu School


16 articles dans la rubrique

 Samantha

Antisèches

Des articles malins dans toutes les disciplines !

77 articles dans la rubrique

 Beneylu

LES DERNIERS ARTICLES

Voir tous les articles →

Le mode « Gestion » (modifications) :

The screenshot displays a web browser window with the URL <https://school.beneylu.com/ent/classe/>. The browser's address bar highlights the text "Passer du mode CONSULTATION au mode GESTION". The main content area features a colorful illustration of a classroom. A green arrow points from the highlighted text in the address bar to a button labeled "Passer en mode gestion" located in the bottom left corner of the classroom scene. The chalkboard in the background displays the date "Lundi 10 janvier 2022" and the message "Bonjour ! Bienvenue sur l'Espace Numérique de Travail 'PrimOT' !". The bottom navigation bar includes icons and labels for "Classe CM1 M. MARTIN", "Classe CM1 ...", "Mon compte", "M. MARTIN", "Messagerie", "Médiathèque", "Annuaire", "Notifications", "Blog", "Aide", and "Applications".

Personnaliser sa classe en mode gestion :

The screenshot shows the 'Personnaliser sa classe' (Customize my class) page in the 'Classe - Gestion de l'application' interface. The page is titled 'Personnaliser sa classe' and is located at <https://school.beneylu.com/ent/classe/gestion/personnalisation/>. The interface includes a sidebar with navigation options: 'Tableau de bord', 'Ma classe', and 'Personnalisation' (highlighted with a green box). The main content area is divided into several sections:

- Classe CM1 M. MARTIN**: A section for the class name, with a green box around the class icon and the name.
- Présentation**: A section for the class presentation, with a green box around the text area.
- Choisir un avatar**: A button to choose an avatar, with a green box around the button.
- Définir une langue et un fuseau horaire pour la classe**: A section for defining the class language and time zone, with a green box around the dropdown menus.
- Écrire un message d'accueil sur le tableau**: A section for writing a welcome message on the board, with a green box around the text area.
- Niveau(x)**: A section for selecting the class level, with a green box around the selection area.

At the bottom of the page, there is a navigation bar with icons for 'Classe CM1 M. MARTIN', 'Mon compte', 'M. MARTIN', 'Messagerie', 'Médiathèque', 'Annuaire', 'Notification', 'Aide', and 'Applications'. The 'Classe CM1 M. MARTIN' icon is highlighted with a green box.

Revenir au mode consultation :

The screenshot shows a web application interface for classroom management. A green box at the top highlights the text "Passer du mode GESTION au mode CONSULTATION". A green arrow points from this box to a button labeled "Passer en mode consultation" located in the bottom left corner of the main content area. The interface includes a sidebar with "Tableau de bord", "Code de votre classe" (8E9E5892451833964), "Ma classe", and "Personnalisation". The main area displays "Dernières connexions" with a table of recent logins.

Dernières connexions	
M. MARTIN	quelques minutes
élève 1	le 9 déc. 2021 à 14h05
parent élève 1	le 9 déc. 2021 à 14h02
intervenant extérieur	le 19 oct. 2021 à 15h24

At the bottom, a navigation bar contains icons and labels for "Classe CM1 M. MARTIN", "Classe CM1 ...", "Mon compte", "M. MARTIN", "Messagerie", "Médiathèque", "Annuaire", "Notifications", "Blog", "Aide", and "Applications".

Barre d'outils dépliée :

The screenshot displays a web application interface for a classroom. The browser window shows the URL <https://school.beneylu.com/ent/classe/?v=1641290079140>. The main content area is a colorful illustration of a classroom with desks, a chalkboard, and various educational items. The chalkboard displays the date "Lundi 10 janvier 2022" and the message "Bonjour ! Bienvenue sur l'Espace Numérique de Travail 'PrimOT' !". A toolbar is visible at the top, and a navigation bar is at the bottom.

Barre d'outils dépliée

Replier la barre d'outils

Classe CM1 M. MARTIN

Classe CM1 ... Mon compte M. MARTIN Messagerie Médiathèque Annuaire Notifications Blog Aide Applications

Barre d'outils repliée :



Accéder aux différents outils :

The screenshot shows a web browser window titled "Classe" with the URL <https://school.beneylu.com/ent/classe/>. The main content area is a colorful illustration of a classroom. At the top of the classroom, a banner reads "Accéder aux différents outils". Below it, a chalkboard displays the date "Lundi 10 janvier 2022" and the message "Bonjour ! Bienvenue sur l'Espace Numérique de Travail 'PrimOT' !". The classroom is furnished with desks, a computer, a bookshelf, a skeleton, a globe, and a potted plant. A green door is visible on the right wall.

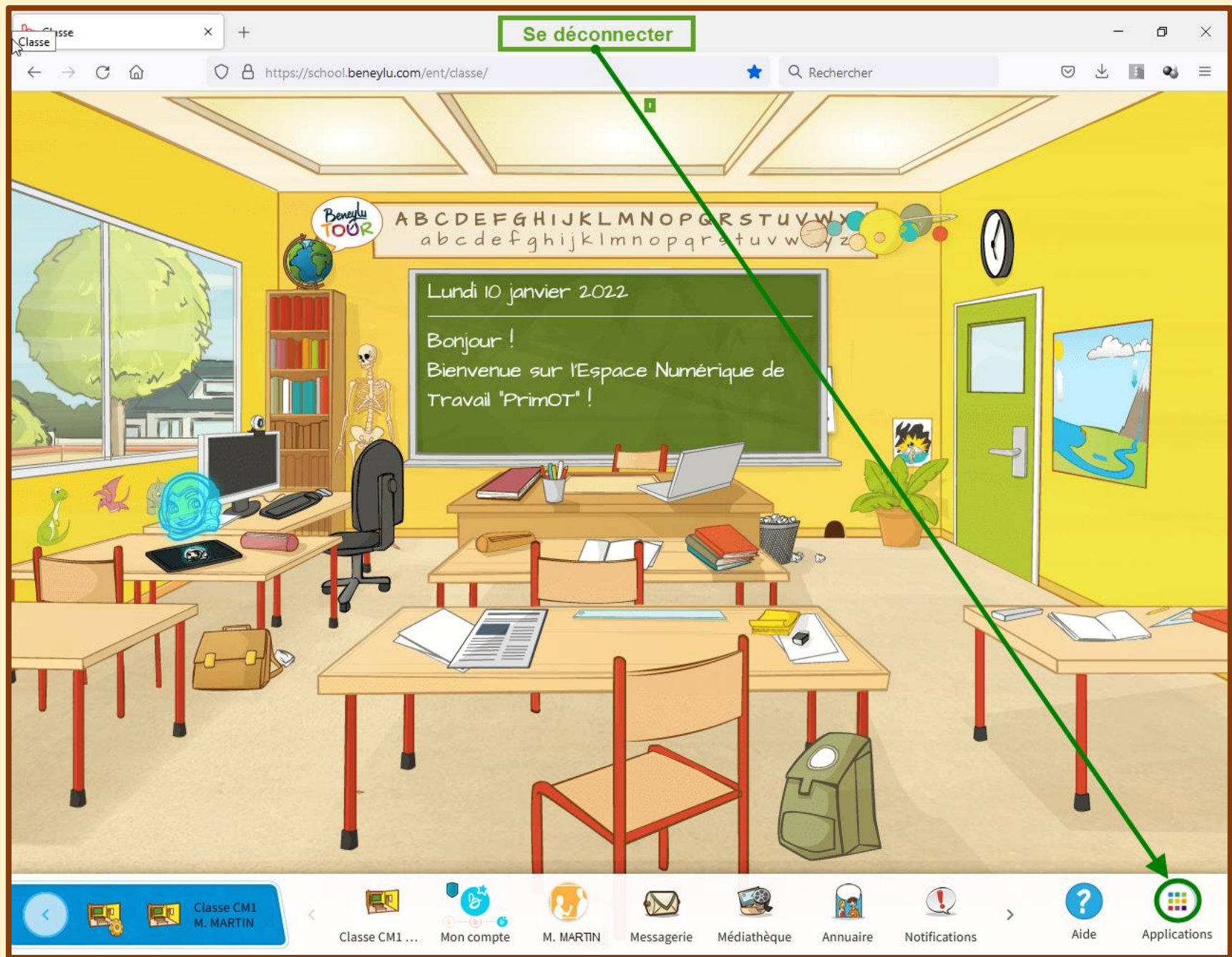
At the bottom of the screen is a navigation bar with the following items:

- Classe CM1 M. MARTIN
- Classe CM1 ...
- Mon compte
- M. MARTIN
- Messagerie
- Médiathèque
- Annuaire
- Notifications
- Blog
- Aide
- Applications

Five green arrows originate from the "Accéder aux différents outils" banner and point to the following items in the navigation bar:

- Messagerie
- Médiathèque
- Annuaire
- Notifications
- Blog

Se déconnecter de l'ENT (1) :



Se déconnecter de l'ENT (2) :

The screenshot shows a web browser window with the URL <https://school.beneylu.com/ent/classe/>. The page displays a sidebar on the left with a list of applications, including 'Mes applications', 'IEN-BOURGES 2-ac-ORL_TOURS', 'Département du Cher', 'École de formation du Cher', and 'Classe CM1 M. MARTIN'. The main content area is titled 'Classe CM1 M. MARTIN - Nos applications' and contains a grid of application icons: 'Classe', 'Mon compte', 'Profil', 'Messagerie', 'Médiathèque', 'Annuaire', 'Notifications', 'Blog', 'Carnet de liaison', 'Cahier de textes', 'Atelier', 'Calendrier', 'Défis', 'GPS', 'Livret Scolaire', and 'Messages flash'. A green arrow points from the 'Se déconnecter' button in the top right corner to the 'Me déconnecter' button in the bottom left corner. The 'Me déconnecter' button is highlighted with a red border and contains a power icon. A legend at the bottom right indicates the status of applications: green for 'Applications ouvertes', red for 'Applications fermées', and blue for 'Applications réservées aux enseignants'.

Se déconnecter

Me déconnecter

Applications ouvertes
Applications fermées
Applications réservées aux enseignants